

医保账户消费查询

功能简介

通过终端上的【医保账户消费查询】应用功能，市民可查询医保账户的余额。

操作流程

- 1、在市民之窗首页面点击【医保账户消费查询】应用功能按钮，如下图所示：



- 2、在[身份证刷卡页面]在终端身份证感应区进行身份证刷卡操作，如下图所示：

请刷二代身份证



? 操作说明

返回首页

扫描条码

1. 在[身份证信息确认页面]确认信息无误后点击[进入]按钮，如下图所示：

欢迎使用市民之窗服务终端系统！


姓名： 性别：男

身份证号：




请点击[进入]按钮

2. 在【选择查询日期】页面，选择查询的日期，点击【查询】，如下图所示：



行政服务中心
Administrative Service Center



市|民|之|窗

请选择查询日期

开始日期：

点击选择*

结束日期：

点击选择*

输入需查询的日期

温馨提示:请选择查询日期，查询消费清单。

← 上一步

🔍 查 询

0000

🔍 帮 助

🏠 返回首页

📄 扫描二维码

剩余299秒

3. 在【消费明细列表】页面，查看消费明细列表之后，点击【退出】按钮，如下图所示：

消费明细列表

交易日期	交易类型	商户名称	交易金额 (元)	交易后余额 (元)
2014-01-30	存入	佛山市中医院	200.00	666.66
2014-01-15	存入	没有登记商户名称	200.00	466.66

◀ 上一页 下一页 ▶ [1/1]

 温馨提示:请查看您的社保卡的消费明细信息。


◀ 上一步

🔌 退出

0000

 帮助

 返回首页

 扫描二维码

剩余299秒